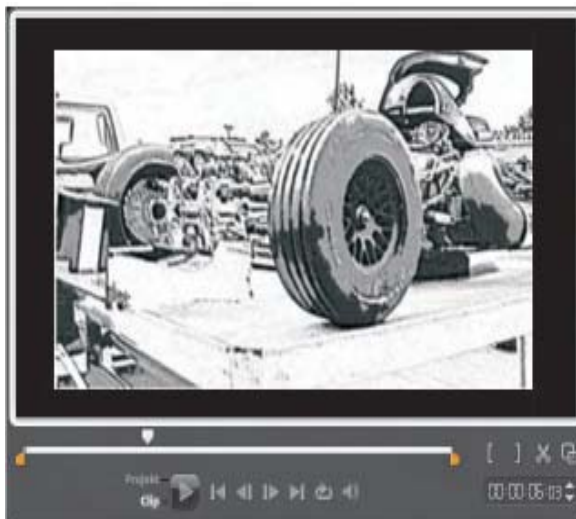


Zuverlässige Werkzeuge, die einfach zu benutzen sind



Neu! RotoSkizze: Der RotoSkizzen-Effekt basiert auf den Prinzipien der Rotoskopie, bei der zur Gestaltung von Animationen Filmszenen eines Realfilms durchgepaust werden. Durch die Anwendung eines Grafikprozessor-optimierten Filters können Videos in realistische Zeichentrickfilme verwandelt werden.



RotoSkizze verwandelt ein Video in einen Zeichentrickfilm.

Probieren Sie es selbst

So erstellen Sie eine RotoSkizze anhand eines Videoclips

- 1 Klicken Sie auf **Schritt Bearbeiten** und wählen Sie die Registerkarte **Medium** .
- 2 Ziehen Sie einen Videoclip auf die **Videospur** .
- 3 Klicken Sie auf die Registerkarte **Filter**.
- 4 Ziehen Sie den Filter **FX -Skizze** auf den Clip auf der Videospur.
- 5 Klicken Sie im Vorschaufenster auf **Abspielen** und Sie sehen, wie der Effekt wirkt.

Neu! AutoSkizze: So wie mit RotoSkizze Videoclips durchgepaust werden können, lassen sich mit AutoSkizze Einzelbilder eines Videos und Fotos nachzeichnen. Mit wenigen Mausklicks können Bilder in digitale Kunstwerke verwandelt werden.

Probieren Sie es selbst

So erstellen Sie digitale Kunst anhand eines Einzelbildes

- 1 Klicken Sie auf **Schritt Bearbeiten** und wählen Sie die Registerkarte **Medium** .